

La salute e il ricorso ai Servizi Sanitari degli immigrati

Carlo Alberto Goldoni

Servizio Epidemiologia
AUSL Modena



Giornata seminariale

L'immigrazione nella provincia di Modena

Palazzo Carandini, Via dei Servi 5, Modena,
Mercoledì 27 febbraio 2008



Osservatorio per l'immigrazione

Provincia di Modena

L'immigrazione in provincia di Modena ha assunto caratteristiche di significativa rilevanza, sotto gli aspetti quantitativo, socio-culturale ed economico.

La complessità del fenomeno rende necessario promuovere **ulteriori azioni di analisi ed approfondimento** dei diversi aspetti che interessano l'immigrazione.

STRUMENTI

Provincia di Modena

(Decisione di Giunta 304 del 2003)

Costituzione di un **Osservatorio sulle politiche per l'Immigrazione**

Comune di Modena

(SISCO

Sistema Informativo

Statistico Comunale)

Costruzione dell'**Osservatorio demografico** che contiene caratteristiche demografico e socio-economiche sui cittadini modenesi

Osservatorio per l'immigrazione

Provincia di Modena

Creazione di un **insieme di indicatori** attraverso

una rete di fornitori statistici **locali**

Provincia di Modena

Comune di Modena

Prefettura di Modena

Questura di Modena

INAIL sede di Modena

Azienda USL di Modena

Policlinico di Modena

Altri indicatori statistici
disponibili da **fonti ufficiali**

ISTAT

Caritas/Migrantes

Ministeri

(Interno, Pubblica Istruzione, Salute)

Osservatorio per l'immigrazione

Provincia di Modena

Profilo della salute

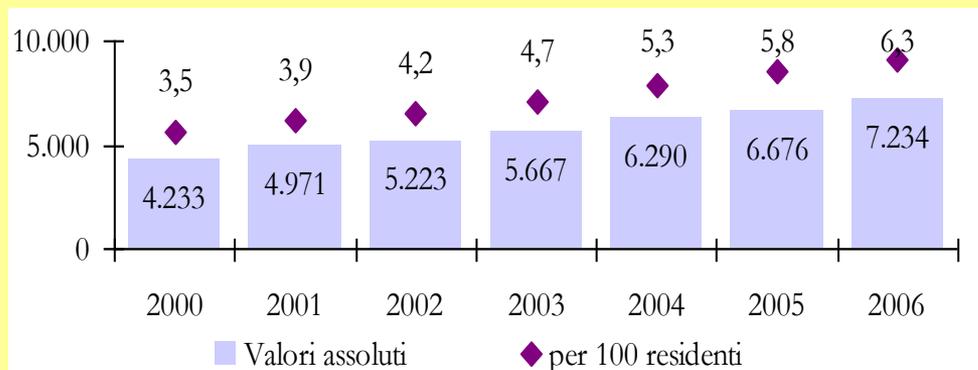
Gli stranieri iscritti in anagrafe sanitaria
STP - Stranieri temporaneamente presenti

I ricoveri ospedalieri
Gli accessi al Pronto Soccorso
Le caratteristiche delle nascite
Il registro tumori
La natimortalità e la mortalità

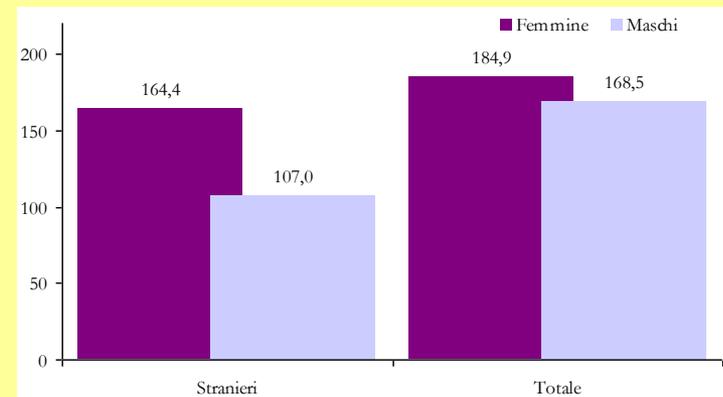
Gli screening
La mediazione interculturale



Dimessi di cittadinanza straniera dal 2000 al 2006



Tassi standardizzati di ospedalizzazione per cittadinanza e sesso nel 2006



Osservatorio per l'immigrazione

Provincia di Modena

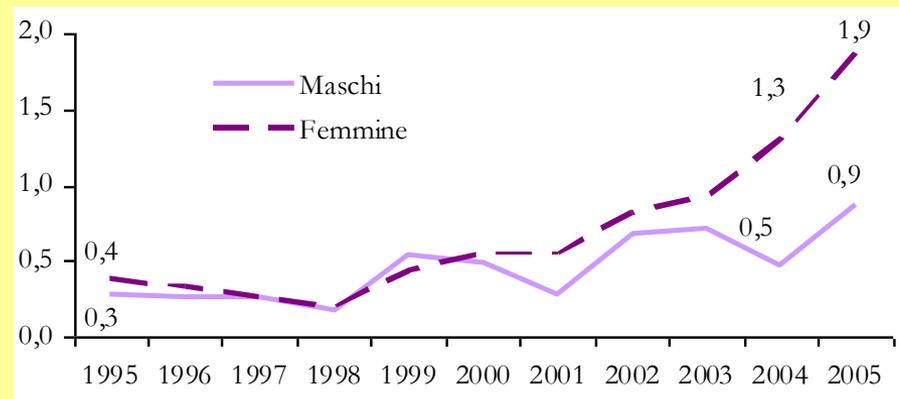
Un caso particolare: i tumori

Come atteso, i casi di tumore fra gli stranieri sono aumentati di circa 5 volte fra il 1995 e il 2005, più fra le donne, dove nel 2005 hanno raggiunto quasi il 2% del totale, che fra gli uomini

Casi di tumore fra gli stranieri

	Maschi	Femmine	Totale
1995	6	7	13
1996	6	6	12
1997	6	5	11
1998	4	4	8
1999	13	9	22
2000	12	12	24
2001	8	12	20
2002	20	18	38
2003	20	21	41
2004	14	29	43
2005	25	44	69

Casi di tumore di stranieri per 100 casi negli anni dal 1995 al 2005 per sesso

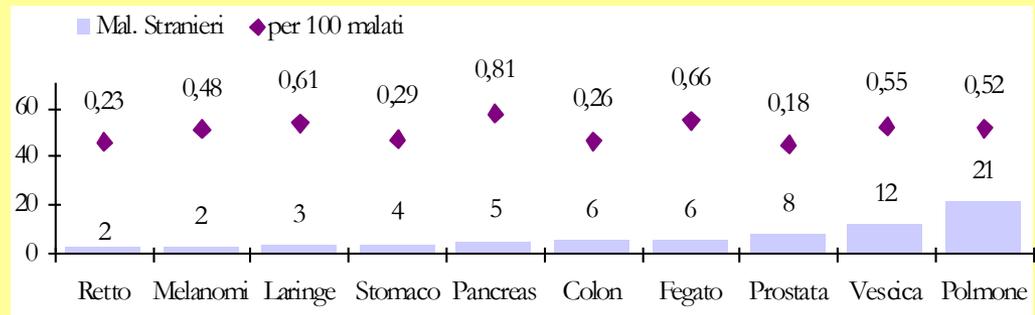


Osservatorio per l'immigrazione

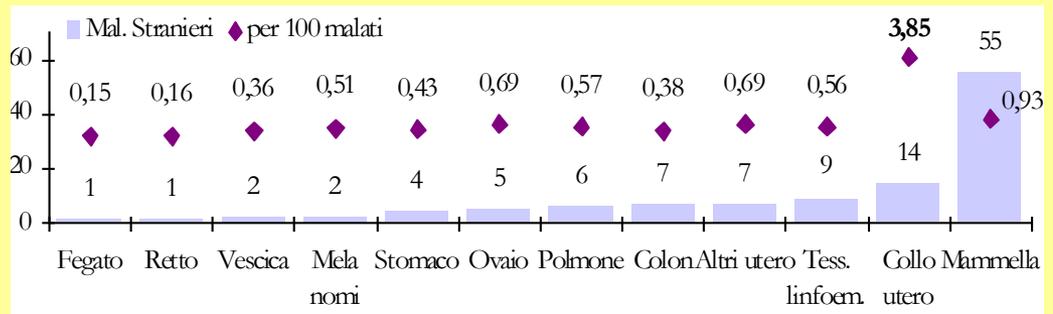
Provincia di Modena

Analizzando per tipo di tumore, si evince una proporzione particolarmente elevata di casi di tumore del collo dell'utero, che rappresentano quasi il 4%, confrontati a percentuali inferiori all'1% per gli altri tipi di tumore

Casi di tumore di stranieri negli anni 1995-2005 per tipo di tumore e sesso.
Valori assoluti e per 100 casi
Maschi



Femmine



Osservatorio per l'immigrazione - Provincia di Modena

Provincia di Modena

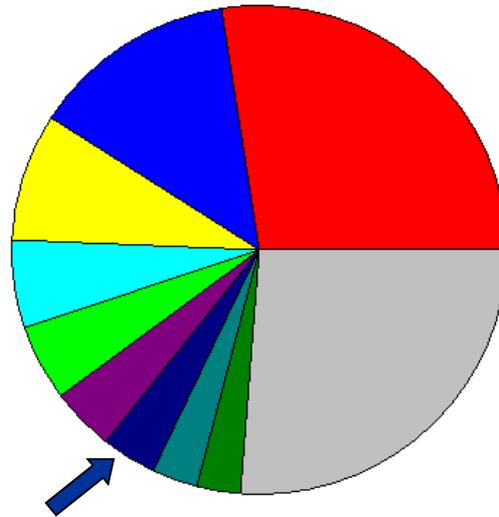
Un approfondimento

Il tumore del collo dell'utero è una delle neoplasie più frequenti nel mondo, la sua diffusione varia molto nelle diverse aree del pianeta.

Incidenza di cancro nelle donne

More developed regions
New cancer cases (all ages), Females
Total: 2317939

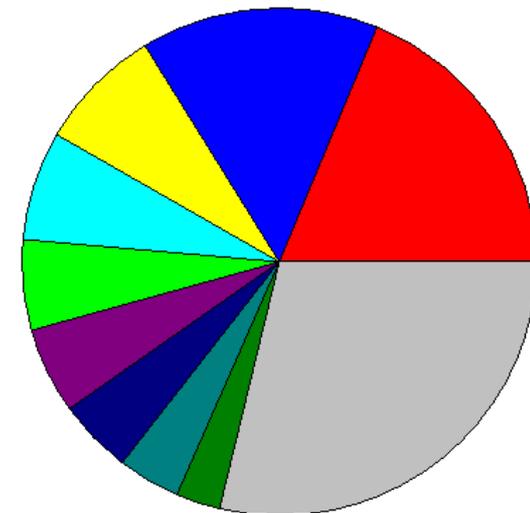
636128 (27.4%)	Breast
312341 (13.5%)	Colon and rectum
194731 (8.4%)	Lung
136329 (5.9%)	Corpus uteri
115372 (5.0%)	Stomach
96769 (4.2%)	Ovary etc.
83437 (3.6%)	Cervix uteri
67772 (2.9%)	Non-Hodgkin lymphoma
66033 (2.8%)	Melanoma of skin
609027 (26.3%)	Other



Paesi sviluppati

Less developed regions
New cancer cases (all ages), Females
Total: 2735386

514072 (18.8%)	Breast
409404 (15.0%)	Cervix uteri
214024 (7.8%)	Stomach
191192 (7.0%)	Lung
159664 (5.8%)	Colon and rectum
147183 (5.4%)	Liver
130202 (4.8%)	Oesophagus
107541 (3.9%)	Ovary etc.
74805 (2.7%)	Leukaemia
787299 (28.8%)	Other



Paesi in via di sviluppo

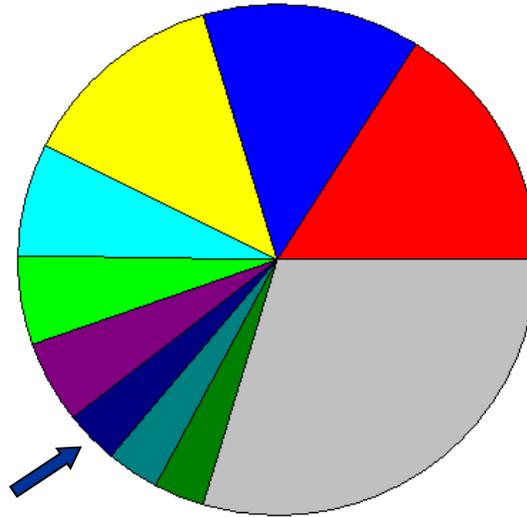


Mortalità per cancro nelle donne

More developed regions
Deaths (all ages), Females
Total: 1185412

Paesi sviluppati

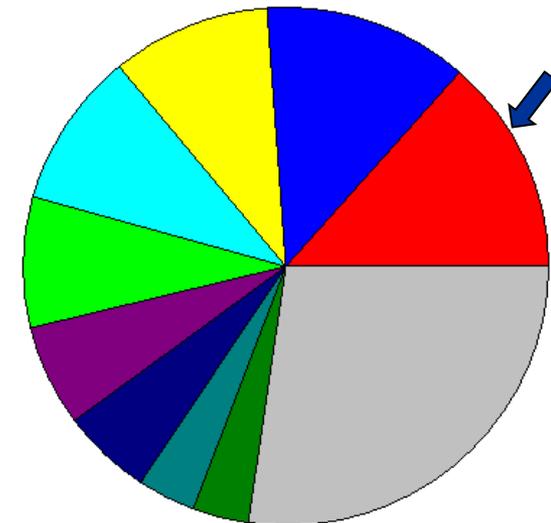
- 189765 (16.0%) ■ Breast
- 161472 (13.6%) ■ Lung
- 153980 (13.0%) ■ Colon and rectum
- 83515 (7.0%) ■ Stomach
- 67549 (5.7%) ■ Pancreas
- 62248 (5.3%) ■ Ovary etc.
- 39512 (3.3%) ■ Cervix uteri
- 38260 (3.2%) ■ Leukaemia
- 38083 (3.2%) ■ Liver
- 351028 (29.6%) ■ Other



Less developed regions
Deaths (all ages), Females
Total: 1737796

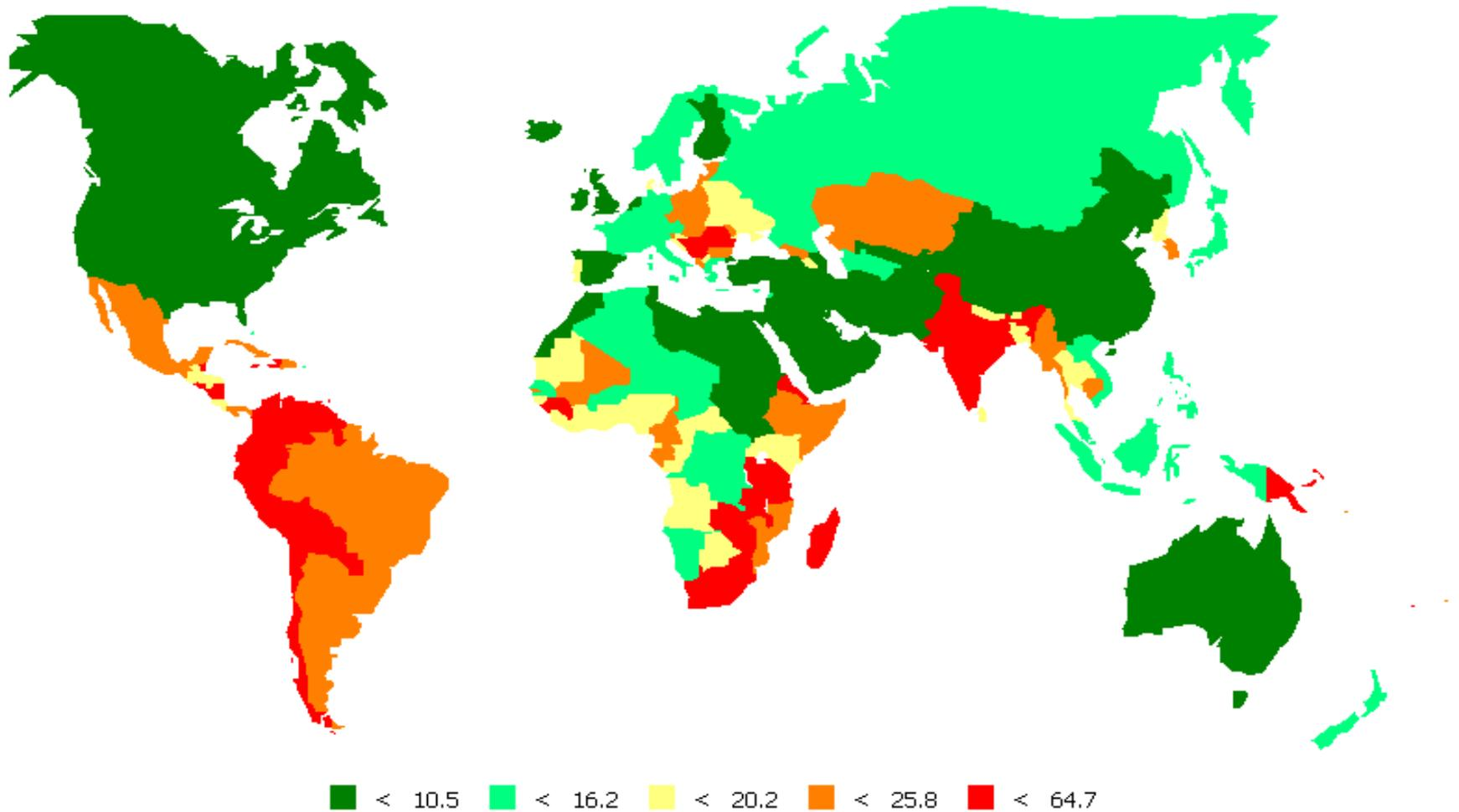
Paesi in via di sviluppo

- 233776 (13.5%) ■ Cervix uteri
- 220648 (12.7%) ■ Breast
- 169971 (9.8%) ■ Stomach
- 168481 (9.7%) ■ Lung
- 142705 (8.2%) ■ Liver
- 109480 (6.3%) ■ Oesophagus
- 96184 (5.5%) ■ Colon and rectum
- 62512 (3.6%) ■ Ovary etc.
- 58966 (3.4%) ■ Leukaemia
- 475073 (27.3%) ■ Other



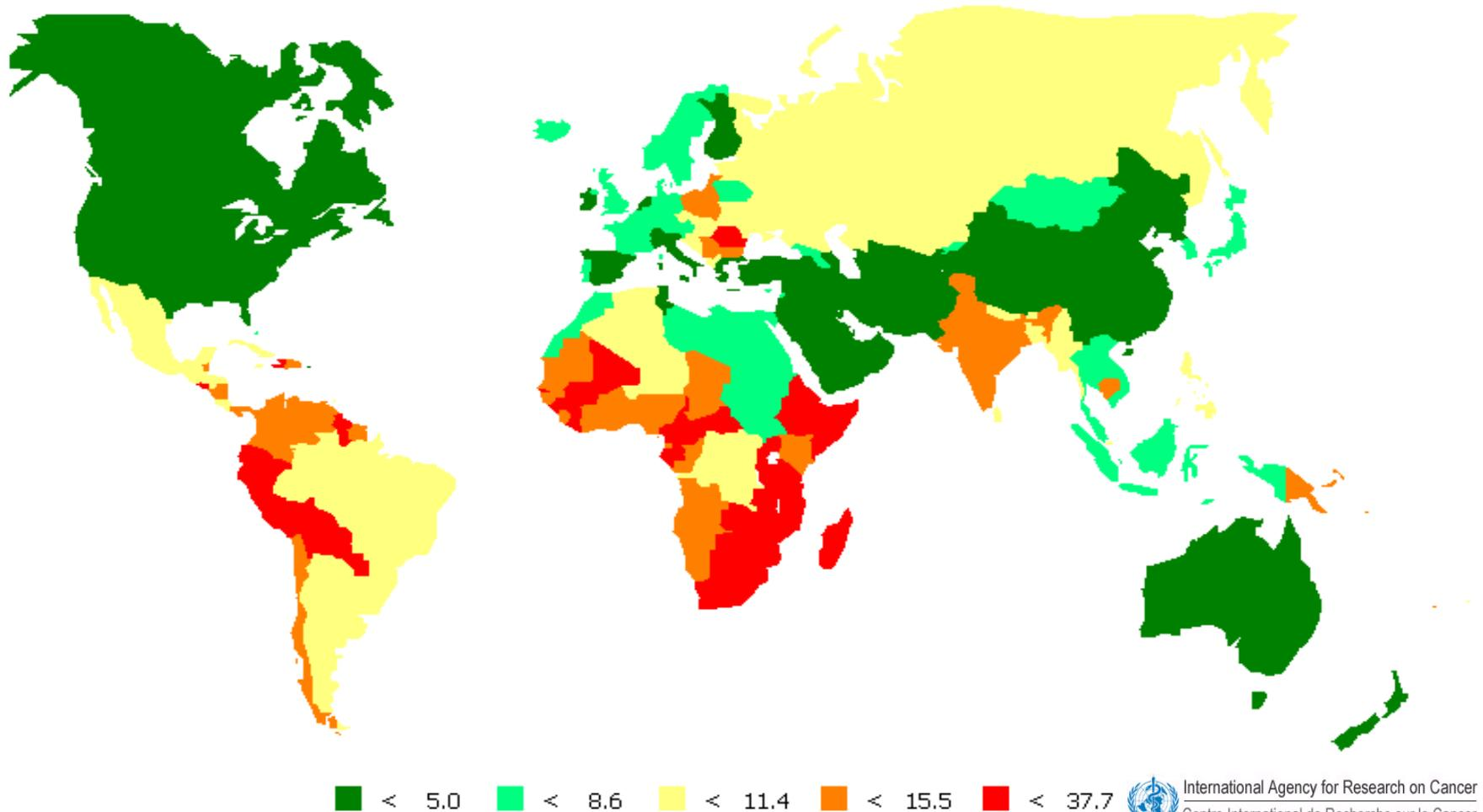
Cancro cervicale nel mondo

Cervix uteri
Crude incidence rate per 100,000



Cancro cervicale nel mondo

Cervix uteri
Crude mortality rate per 100,000



Osservatorio per l'immigrazione - Provincia di Modena

Provincia di Modena


Un approfondimento

Il tumore del collo dell'utero è una patologia prevenibile mediante diagnosi precoce, non esiste però la stessa possibilità di accedere ad un servizio di diagnosi precoce ovunque

In quali Paesi esistono programmi nazionali per la prevenzione del cancro?

America centrale e meridionale

- Cuba
- Ecuador
- Peru
- Venezuela
- Messico
- Brasile
- Costa Rica
- Cile
- Barbados



Asia e Pacifico

- Mongolia
- Cina
- Filippine
- Samoa
- Fiji
- Corea

World Health Organization. Assessment of national capacity for noncommunicable disease prevention and control. The report of a global survey. Geneva; WHO 2005

In quali Paesi esistono programmi nazionali per la prevenzione del cancro?

Europa centrale e orientale

Esistevano prima della disgregazione, molti paesi si stanno riorganizzando, attualmente in

- Albania.
- Romania
- Bulgaria
- Armenia.
- Georgia
- Lituania
- Moldova
- Serbia e Montenegro
- Ucraina



In quali Paesi esistono programmi nazionali per la prevenzione del cancro?

Africa

Non esistono, in alcuni paesi è possibile eseguire un test di screening opportunistico:

- Botswana
- Kenya
- Lesotho
- Sudafrica
- Tanzania
- Zimbabwe



Prevention and Control of Cervical Cancer in the East and Southern Africa Region. Summary of proceedings of regional meeting. Nairobi, Kenya 1998. PATH: 1998.

Osservatorio per l'immigrazione - Provincia di Modena

Provincia di Modena

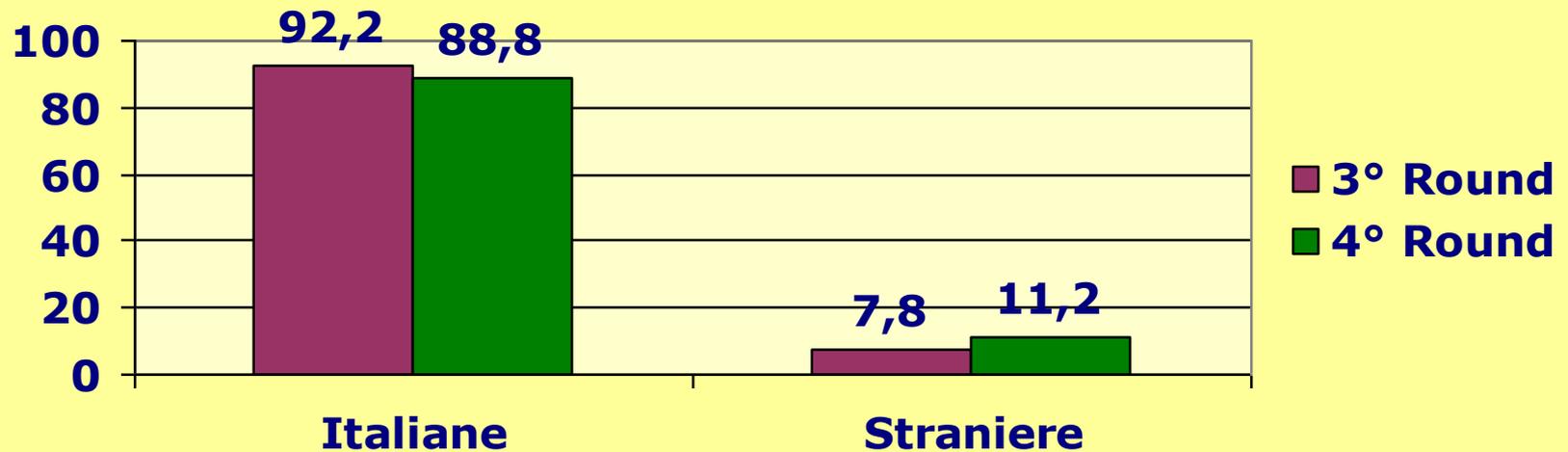
Un approfondimento

Il tumore del collo dell'utero è una patologia prevenibile mediante diagnosi precoce, nella nostra Provincia è attivo un programma di screening organizzato, con chiamata attiva di tutte le donne, residenti e domiciliate, di età compresa fra 25 e 64 anni fin dal 1996

Screening citologico provincia di Modena

Terzo round 2002-2004/Quarto round 2005-2007

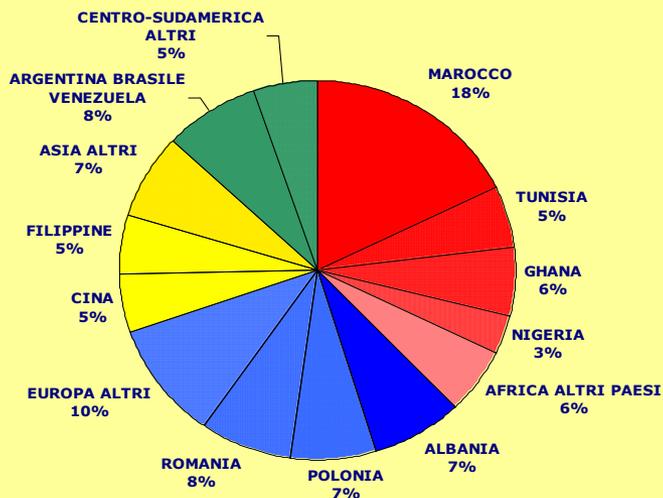
Invitate



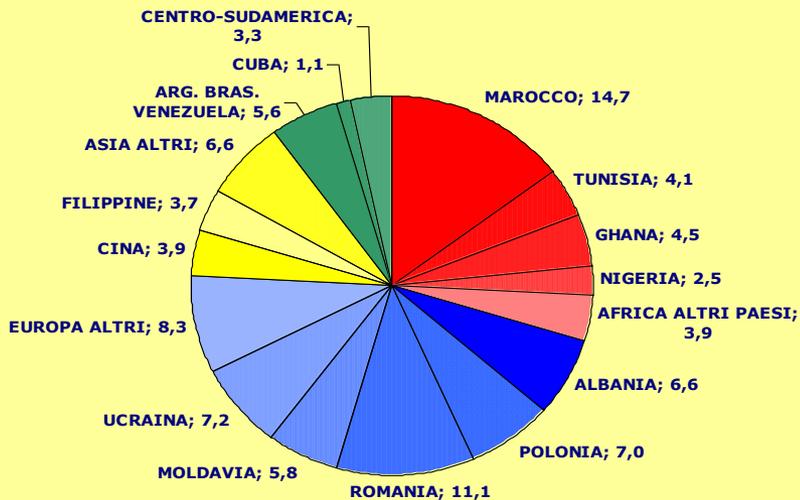
N.	3° Round			4° Round		
	Italiane	Straniere	Totale	Italiane	Straniere	Totale
Invitate	158.058	13.388	171.446	166.512	21.041	187.553
Presentate	96.692	6.949	103.641	101.819	12.178	113.997
Positive	2.173	228	2.401	1.682	310	1.992

Screening citologico provincia di Modena

Donne straniere residenti e domiciliate: origine geografica 3° Round

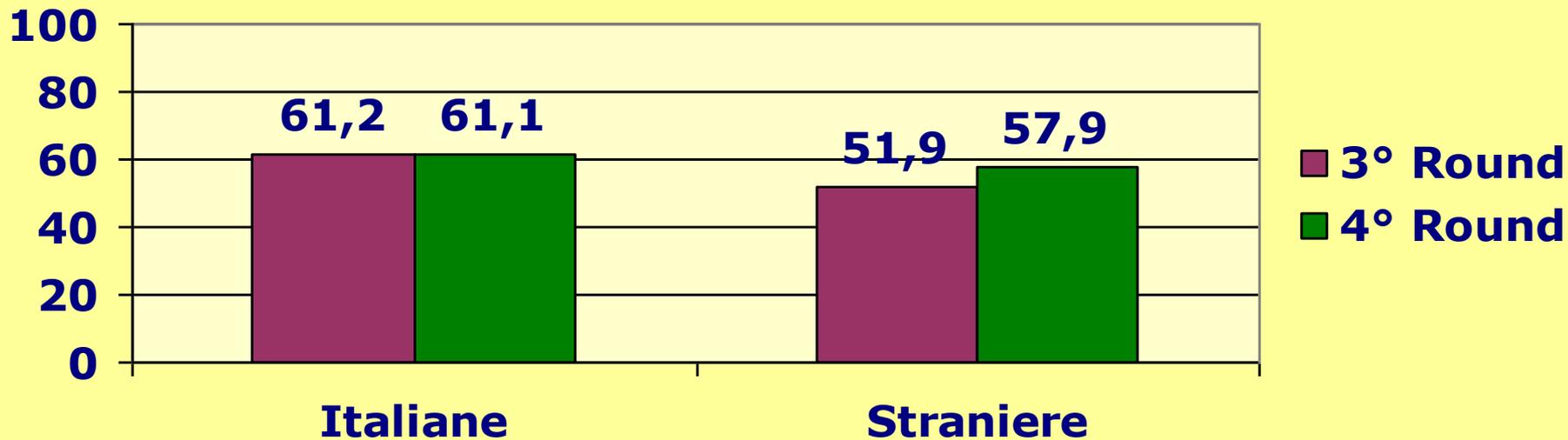


Donne straniere residenti e domiciliate : origine geografica 4° Round



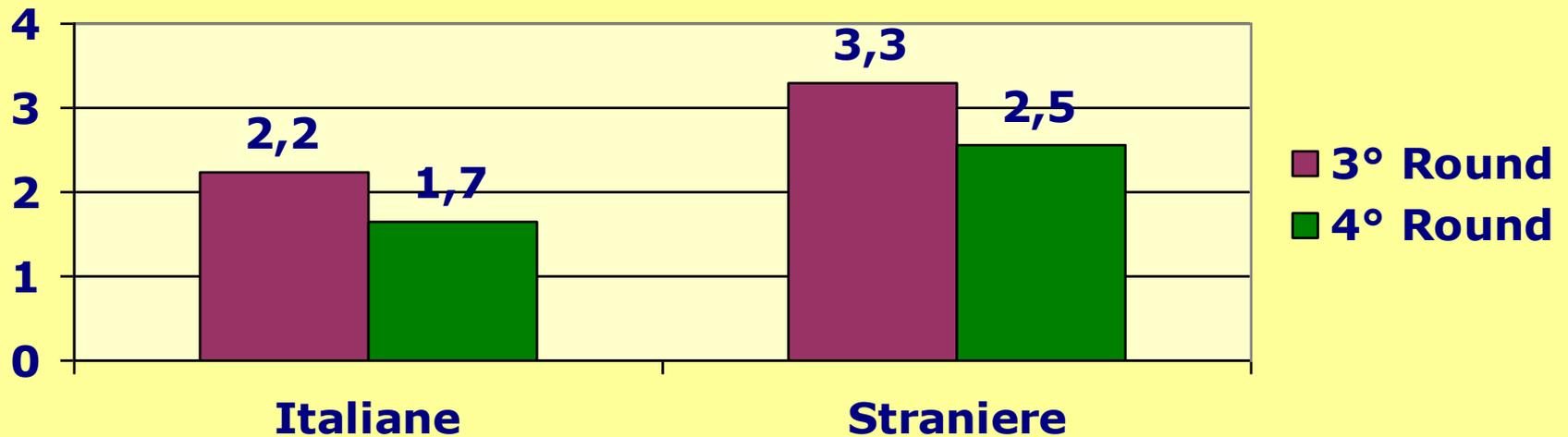
Screening citologico provincia di Modena

Presentate



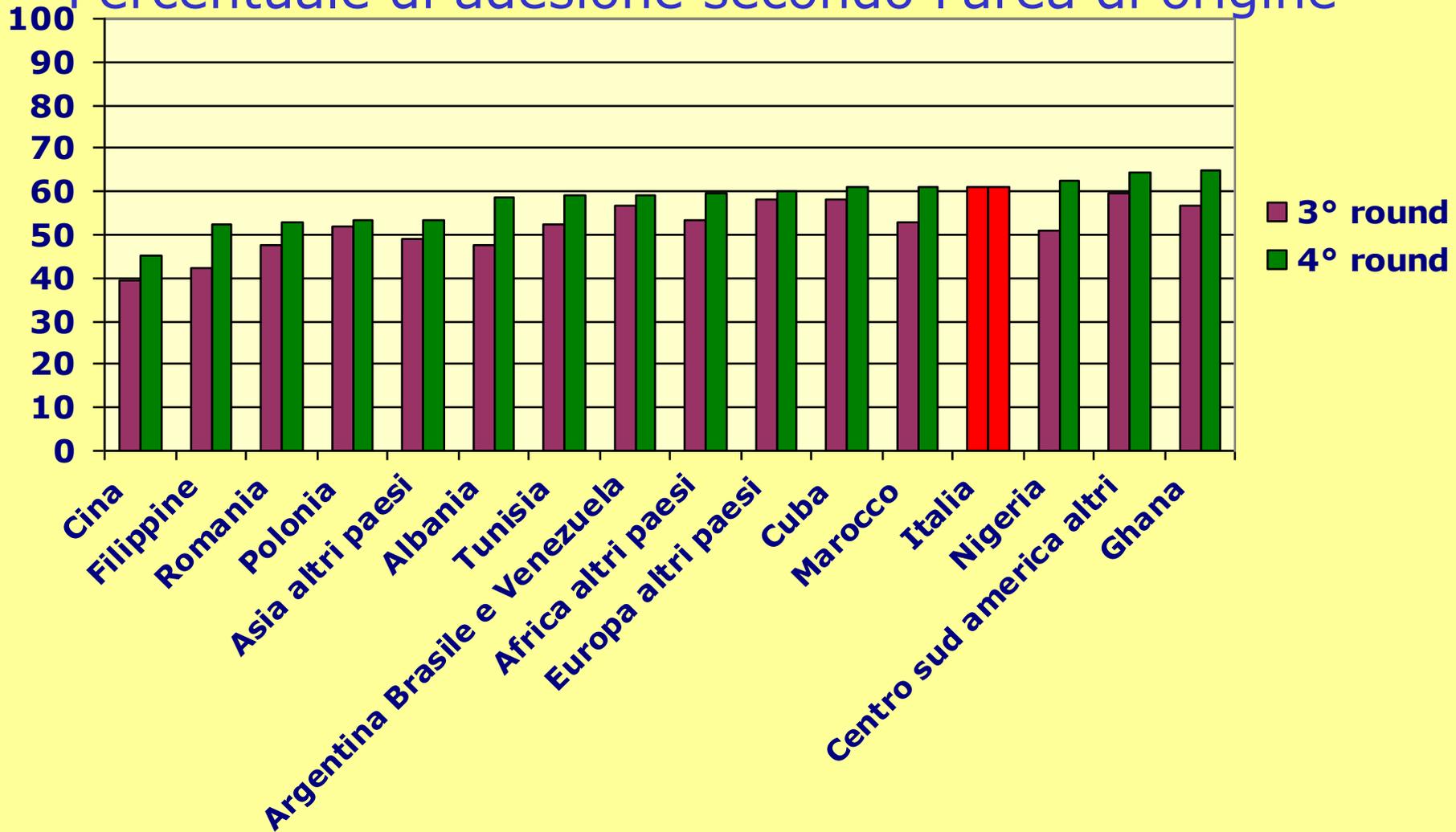
Screening citologico provincia di Modena

Positive



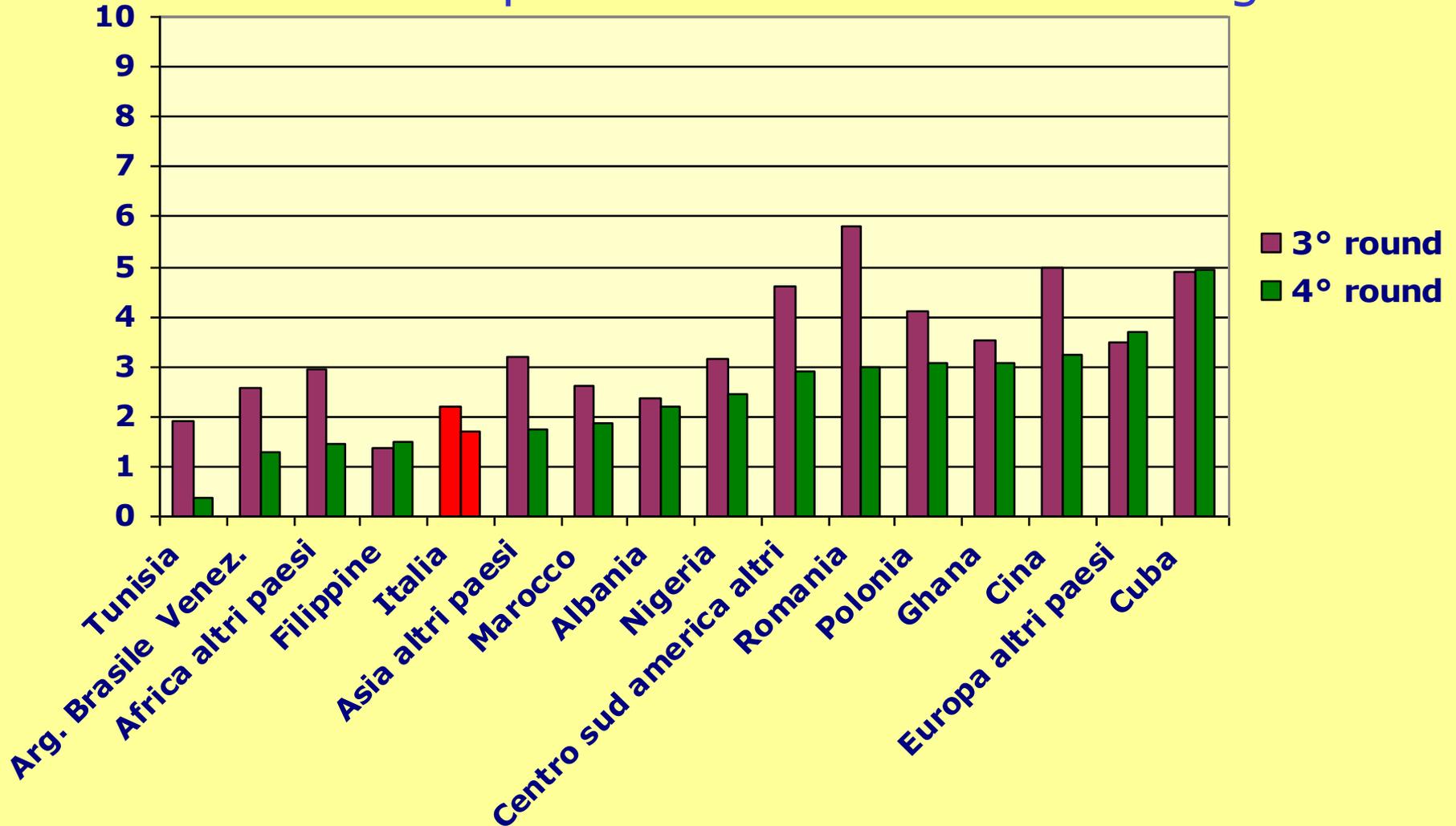
Screening citologico provincia di Modena

Percentuale di adesione secondo l'area di origine



Screening citologico provincia di Modena

Percentuale di positivi secondo l'area di origine



Un approfondimento

A questo punto ci domandiamo:

- I casi registrati dal RT a quali nazionalità appartengono ? sono diagnosticati dallo screening o altrove?
- le donne positive al test, aderiscono tutte agli esami di secondo livello? E alla terapia?
- come possiamo fare per migliorare l'adesione allo screening?
-

Osservatorio per l'immigrazione - Provincia di Modena

Provincia di Modena

Grazie per l'attenzione !